

3rd IRC Event 'The limits of aid, the future of trade'

Ariette Brouwer, Managing Director Simavi





Cooperation Simavi & Philips in 1959



"UNIPRACTIX" STATIEF

Een originele oplossing van het ruimteprobleem wordt geboden door een combinatie van het nieuwe Super "Practix" röntgen apparaat met het verplaatsbare "Unipractix" statief.

Het statief bestaat uit een solide voetstuk op drie zwenkwielen - een vertikale kolom en een draaibare arm, die aan de ene kant het Super "Practix" apparaat en aan de andere kant het doorlichtscherm draagt. Het geheel is in alle richtingen uitgebalanceerd.

> Deze constructie biedt in de radiologische praktijk verschillende voordelen, vooral bij de volgende toepassingen:

- chirurgische röntgenfotografie, fluoroscopie en trochoscopie.
- in de spreekkamer van de arts voor röntgendiagnose.
- in het hospitaal als mobiele eenheid voor radiografisch zowel als fluoroscopisch onderzoek.
- in de gipskamer voor periodieke controles.

Het "Unipractix" statief is in combinatie met het Super "Practix" apparaat door haar veelzijdigheid van grote waarde bij vele soorten röntgenonderzoek. Het is een van de combinaties die de Vereniging tot Medische Hulpverlening in Tropenland in staat stelt het haar gestelde doel te bereiken.



PHILIPS X-RAY EQUIPMENT

in dienst van de medische wetenschap






By 2020 we have structurally improved the basic health of 10 million people in marginalised communities in Africa and Asia





Ambition: focus on the ultra-poor



ToP 0.8 - 1 bln

MoP 1.5 - 2 bln



BoP 3 - 4 bln

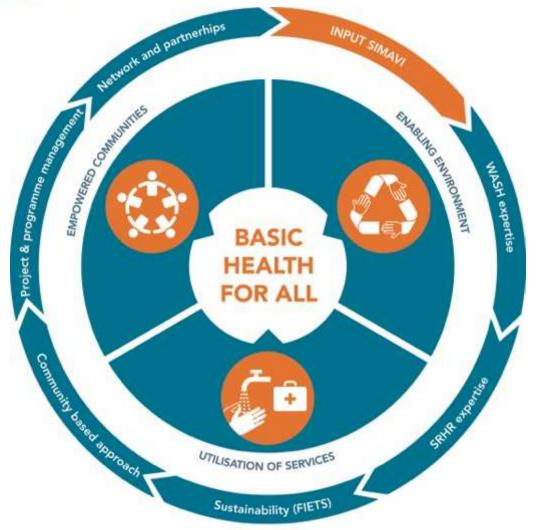
'Ultra-poor' 1 bln


The World Economic Pyramid





Simavi Theory of Change









Working in partnerships



Bihar, India



Washington DC, USA









Simavi is changing







Basic health for all.